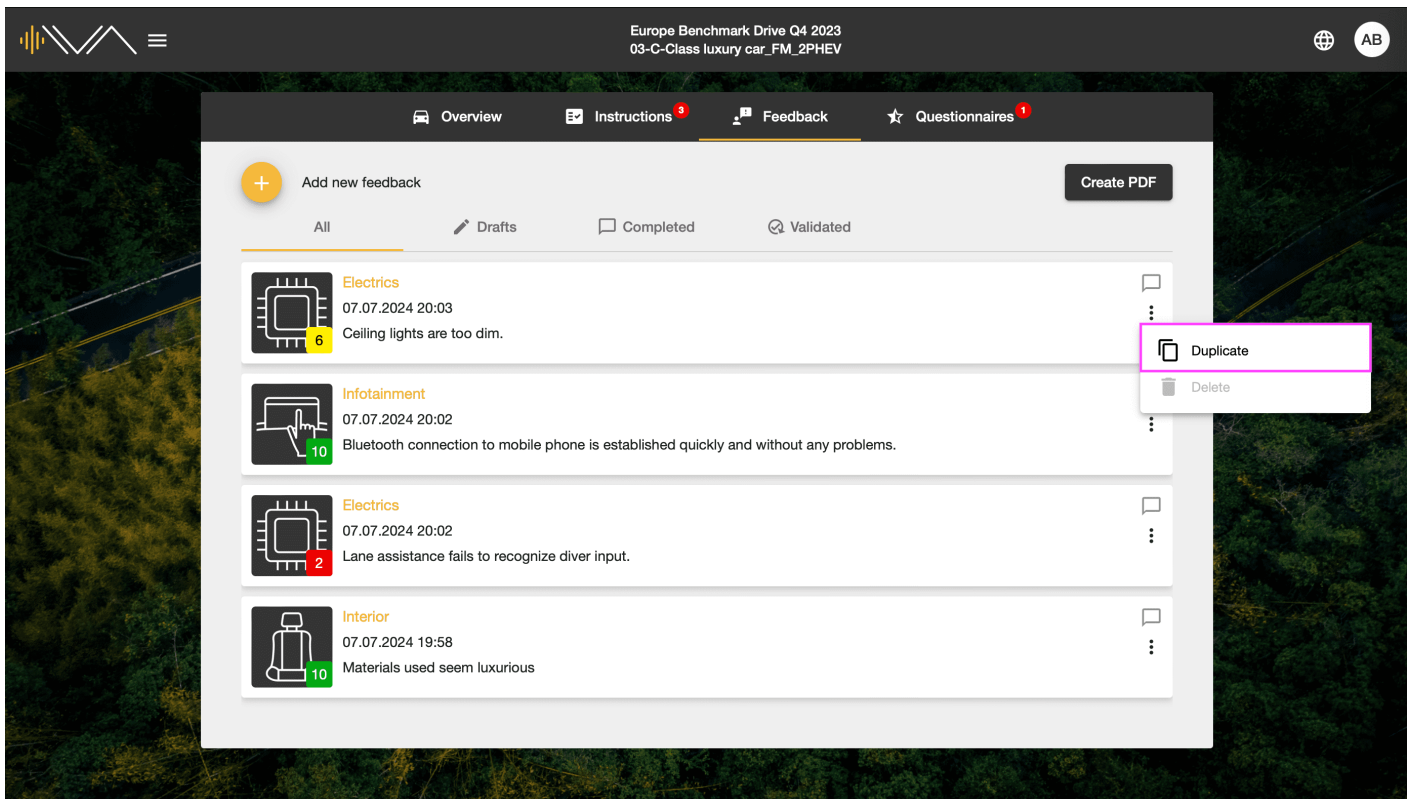



6.3. Feedbacks bearbeiten und löschen

Feedbacks können dupliziert werden, indem Sie in der entsprechenden Feedback-Kachel auf das „3-Punkte“-Icon rechts und dann auf die Option „Duplizieren“ im Dropdown klicken.






Nur Feedbacks mit dem Status „Entwurf“ können bearbeitet oder gelöscht werden.


Sie können ein Feedback löschen, indem Sie in der entsprechenden Feedback-Kachel auf das „3-Punkte“-Icon rechts und dann auf die Option „Löschen“ klicken oder indem Sie auf die Feedback-Kachel klicken und in der Ansicht „Entwurf bearbeiten“ auf den Button „Feedback löschen“ klicken.





Europe Benchmark Drive Q4 2023
03-C-Class luxury car_FM_2PHEV


 

 Overview

 Instructions ⁹


 Feedback


 Questionnaires ¹


 Add new feedback


Create PDF

All


 Drafts


 Completed


 Validated

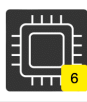


Draft: Interior
07.07.2024 23:07
Interior is made up out of high quality materials.





 Duplicate

 Delete





Electrics
07.07.2024 20:03
Ceiling lights are too dim.







Infotainment
07.07.2024 20:02
Bluetooth connection to mobile phone is established quickly and without any problems.






Electrics
07.07.2024 20:02
Lane assistance fails to recognize diver input.





Interior
07.07.2024 19:58
Materials used seem luxurious



Revision #2

Created 7 July 2024 20:13:46 by sgu

Updated 7 July 2024 21:57:01 by sgu