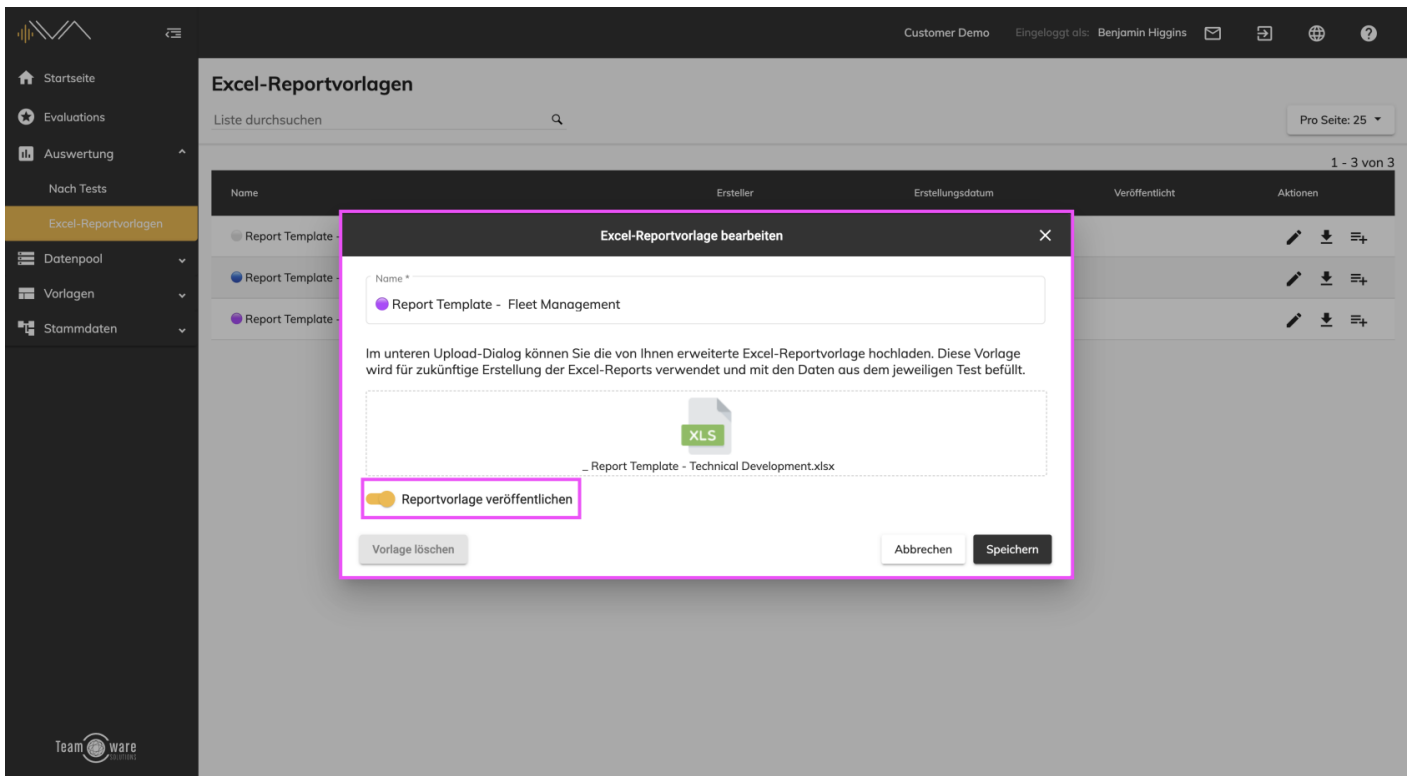



Excel-Reportvorlage veröffentlichen

Unter „Auswertung“ -> „Excel-Reportvorlagen“ können Sie Vorlagen erstellen und veröffentlichen. Dies ermöglicht es Ihnen und anderen Nutzern diese Vorlagen für eine zukünftig schnellere Auswertungen von Tests zu verwenden.

Um eine Excel-Reportvorlage zu veröffentlichen klicken Sie unter „Aktionen“ auf das „Stift“-Icon. Es öffnet sich ein neues Pop-up „Excel-Reportvorlage bearbeiten“. Unter der Bedingung, dass bereits eine angepasste Reportvorlage hochgeladen worden ist, kann die Vorlage über den Toggle „Reportvorlage veröffentlichen“ freigegeben werden.



In einem neuen Pop-up werden die Daten sodann abgeglichen und Sie können in der Spalte „Check“ sehen, ob noch eine Ergänzung im Arbeitsblatt "Data Source" nötig ist oder ob Sie ein fehlerhaftes Attribut in der Konfiguration anpassen sollten.



Startseite

Evaluations

Auswertung


Nach Tests

Excel-Reportvorlagen

Datenpool


Vorlagen


Stammdaten





Customer Demo

Eingeloggt als: Benjamin Higgins


















Excel-Reportvorlagen

Liste durchsuchen

Pro Seite: 25

1 - 3 von 3

Name	Ersteller	Erstellungsdatum	Veröffentlicht	Aktionen
Report Template - Management Drives	Benjamin Higgins	24.11.2023		  
Report Template - Technical Development	Benjamin Higgins	24.11.2023	✓	  
Report Template - Fleet Management	Benjamin Higgins	24.11.2023		  

Sie können den Schritt speichern und später auch widerrufen.

Revision #12

Created 31 August 2023 14:40:16 by vmu

Updated 5 June 2024 21:57:16 by sgu