

Auswertung: Übersicht aller Testobjekte

Um zur Auswertungsübersicht zu navigieren, klicken Sie links in der Navigationsleiste auf den Button "Auswertung" und anschliessend auf "Nach Testobjekte". Hier sehen Sie eine Liste aller existierenden Testobjekte in diesem Bereich.

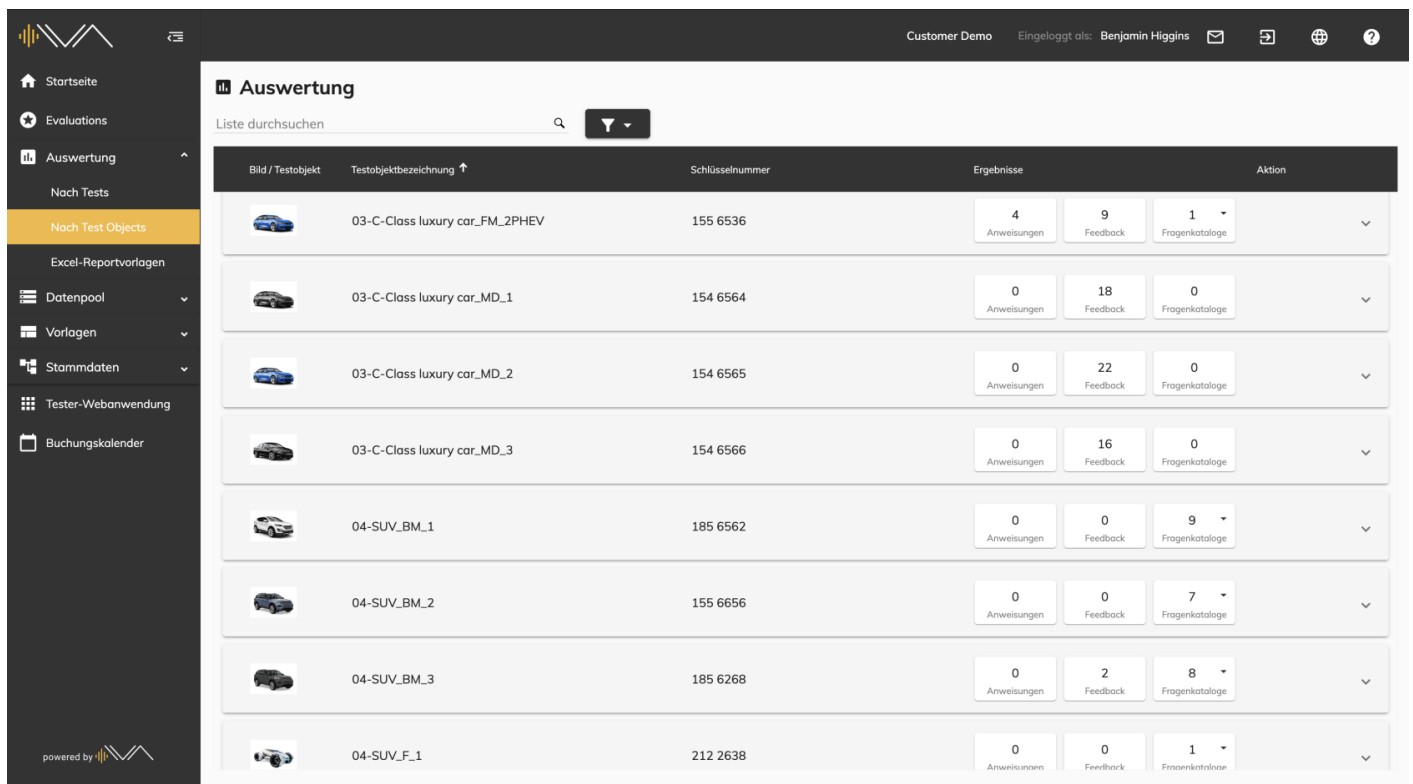










Bild / Testobjekt	Testobjektbezeichnung ↑	Schlüsselnummer	Ergebnisse	Aktion
	03-C-Class luxury car_FM_2PHEV	155 6536	4 Anweisungen, 9 Feedback, 1 Fragenkataloge	▼
	03-C-Class luxury car_MD_1	154 6564	0 Anweisungen, 18 Feedback, 0 Fragenkataloge	▼
	03-C-Class luxury car_MD_2	154 6565	0 Anweisungen, 22 Feedback, 0 Fragenkataloge	▼
	03-C-Class luxury car_MD_3	154 6566	0 Anweisungen, 16 Feedback, 0 Fragenkataloge	▼
	04-SUV_BM_1	185 6562	0 Anweisungen, 0 Feedback, 9 Fragenkataloge	▼
	04-SUV_BM_2	155 6656	0 Anweisungen, 0 Feedback, 7 Fragenkataloge	▼
	04-SUV_BM_3	185 6268	0 Anweisungen, 2 Feedback, 8 Fragenkataloge	▼
	04-SUV_F_1	212 2638	0 Anweisungen, 0 Feedback, 1 Fragenkataloge	▼

Testobjekte werden in einer grauen Kachel dargestellt, die folgende Informationen enthält:

- **Bild / Testobjekt**
- **Testobjektbezeichnung**
- **Schlüsselnummer**
- **Ergebnisse** für Anweisungen, Feedback und Fragenkataloge
- **Aktion**

Dazu können Sie die Liste durchsuchen und einen Filter anwenden.

Revision #9

Created 3 May 2024 13:11:25 by vmu

Updated 24 January 2025 11:07:12 by vmu